

sectores por el momento no necesitan de apoyo debido a lo tan bien que les va. En el segundo y cuarto cuadrante tenemos aquellos sectores que pueden ser salvados con un poco más de apoyo e inversión, son aquellos en los cuales aún podemos mejorar su desempeño o productividad pero dependerá de las autoridades competentes el tomar las decisiones correctas en cuanto ha inversión en estos subsectores. Y por último tenemos el tercer cuadrante, en el cual se localizan todos aquellos subsectores los cuales no pueden seguirse desarrollando en el municipio, y una inversión en ellos no servirá de mucho, se tendría que pensar en matar a estos sectores o ver en que municipios presentan un buen desempeño y productividad y trasladarlos a éstos para su mejor desarrollo, son subsectores que no se dan en el municipio.



ECONOMÍA DEL MUNICIPIO DE ISLA MUJERES

Carlos Gibran Ciau Mendoza
Maribel Lozano Cortés

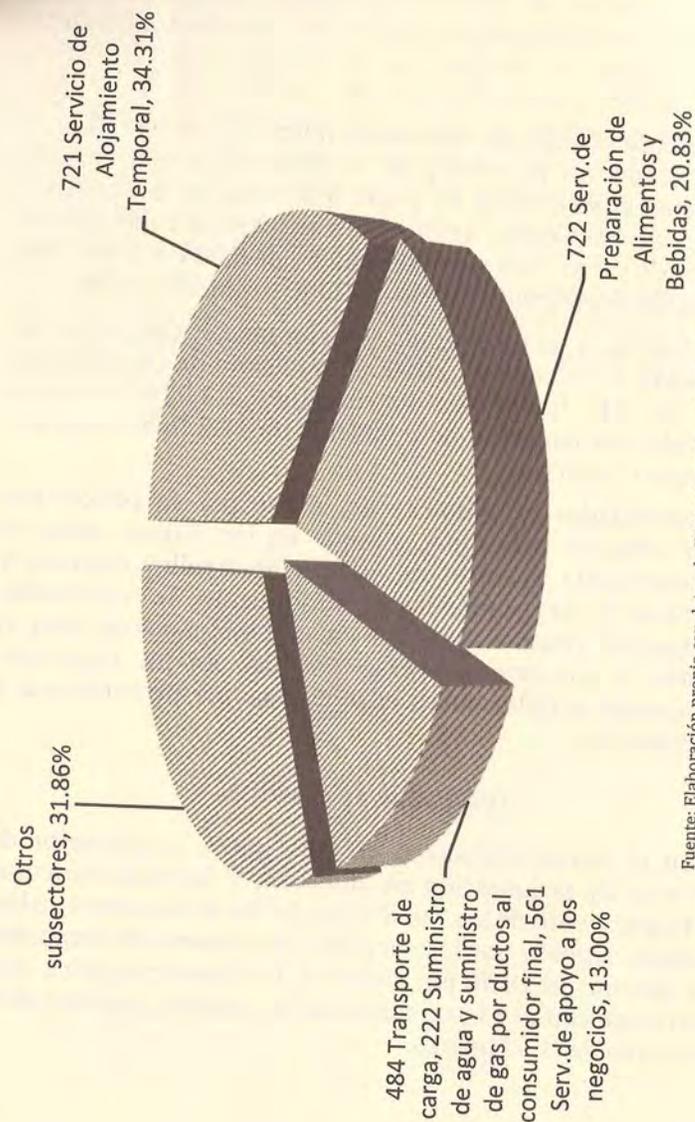
La presente radiografía económica municipal de Isla Mujeres nos muestra un panorama de la situación actual en cada subsector económico y su papel que toma en la economía municipal. Para dicho análisis se construyeron indicadores con datos de los censos económicos de 2004 y 2009, que captan datos referentes a 2003 y 2008 respectivamente.

De acuerdo a los resultados preliminares del censo de población y vivienda de 2010, el municipio de Isla Mujeres, tiene 16, 215 habitantes distribuidos en 4,524 viviendas, teniendo una densidad de población de 17.2 habitantes por kilómetro cuadrado.

Las actividades económicas del municipio se concentran en la cabecera municipal, aunque en los últimos años se ha incentivado el inicio de nuevos desarrollos urbanos y turísticos y se pronostica el surgimiento de actividades económicas relacionadas directa o indirectamente con el turismo y que pueden verse reflejado en los siguientes coeficientes e indicadores económicos que presentamos a continuación:

Indicador de sueldos.

Según el censo económico del año 2003, el subsector de servicios de preparación de alimentos y bebidas, aporta el 19.45 por ciento de los sueldos totales en el municipio de Isla Mujeres, seguido por los servicios de alojamiento temporal, que aportan el 18.38 por ciento, y finalmente la pesca que contribuye con el 13 por ciento de los sueldos pagados en el municipio de Isla Mujeres.




Fuente: Elaboración propia con datos de INEGI. Censo Económico 2008.

Por su parte en el año 2008, los subsectores de: Servicios de alojamiento temporal y preparación de alimentos y bebidas, siguen ocupando los primeros lugares en la aportación de sueldos, con un 34.31 por ciento y 20.83 por ciento, respectivamente. En este año se observa un cambio en el sector que en 2003 ocupaba el tercer lugar por su contribución al pago de sueldos en el municipio, ya que en este año, el sector de transporte de carga aporta el 6.54 por ciento de los sueldos que se pagaron en el municipio. Los subsectores de hotelería y restaurantes ha evolucionado de manera importante en el índice de sueldos municipales, ya que solamente estos dos subsectores relacionados con las actividades del turismo, contribuyen con alrededor del 55 por ciento del total de sueldos pagados en Isla Mujeres en el año 2008. Los subsectores referentes al transporte de carga, suministro de agua y gas por ductos y los servicios de apoyo a los negocios, aportan conjuntamente el 13 por ciento de los sueldos municipales, cifra inferior a cualquier subsector relacionado con los servicios prestados al turismo.

Coefficiente Técnico de Insumos.

Este coeficiente nos indica el grado de dependencia de un subsector respecto a otros subsectores, para producir los bienes o servicios que ofrece. En el caso de Isla Mujeres, en el 2003, los subsectores de: Servicios de preparación de alimentos y bebidas, entretenimiento y recreación y alojamiento temporal depende en un 10, 8.88 y 7.1 por ciento, respectivamente de otros sectores. Estos subsectores están relacionados directamente con servicios que se ofrecen al turismo y frecuentemente utilizan insumos importados.

Gráfico 2.- Coeficiente Técnico de Insumos (CTI) de Isla Mujeres, Censo 2008



Fuente: Elaboración propia con datos de INEGI. Censo Económico 2008

En el año 2008, los servicios de alojamiento temporal presentan un coeficiente técnico de insumos del 13.16 por ciento, mismo que resulta el más alto si lo comparamos con otros subsectores que también prestan servicios que consumen los turistas, tal es el caso del subsector de preparación de alimentos y bebidas que presenta un coeficiente técnico de alrededor del 5 por ciento.


De lo anterior, se puede concluir que los servicios más vulnerables por su grado de dependencia respecto a otros sectores en el municipio de Isla Mujeres, se encuentran los servicios relacionados directamente con la actividad del turismo.

Coeficiente Técnico de Valor Agregado.

Durante el año 2003 el sector que aportó mayor valor agregado a sus productos o servicios de acuerdo a su producción bruta, fue el subsector relacionado con el comercio al por menor de artículos de papelería, de esparcimiento y artículos de uso personal con un 7.41 por ciento, seguido del sector referido a los servicios de preparación de alimentos y bebidas y de alojamiento temporal, cuyo coeficiente técnico de valor agregado es de alrededor del 6 por ciento.

En el año de 2008, el subsector de servicios de alojamiento temporal ocupa el primer en cuanto al coeficiente técnico del valor agregado se refiere, ya que éste representa el 19.40 por ciento. Otros subsectores presentan un coeficiente menor al 10 por ciento, tal es el caso del subsector de suministro de gas y agua, que tiene un coeficiente de 6.48 por ciento, el subsector de servicios profesionales, científicos y técnicos, con un coeficiente de 6.06 por ciento y el subsector referente a la preparación de alimentos y bebidas que ofrece un coeficiente de 4.87 por ciento. En 2008, se observa que los servicios relacionados con el turismo siguen siendo los que mayor coeficiente técnico de valor agregado presentan y aunque en este año el coeficiente del subsector de servicios de preparación de alimento y bebidas disminuyó, al pasar de 5.56 por ciento en 2003 a 4.87 por ciento en 2008, continúan siendo los subsectores que producen para el turismo los que mayor coeficiente técnico de valor agregado presentan.

Gráfico 3.- Coeficiente Técnico de Valor Agregado (CTVA) de Isla Mujeres, Censo 2008.

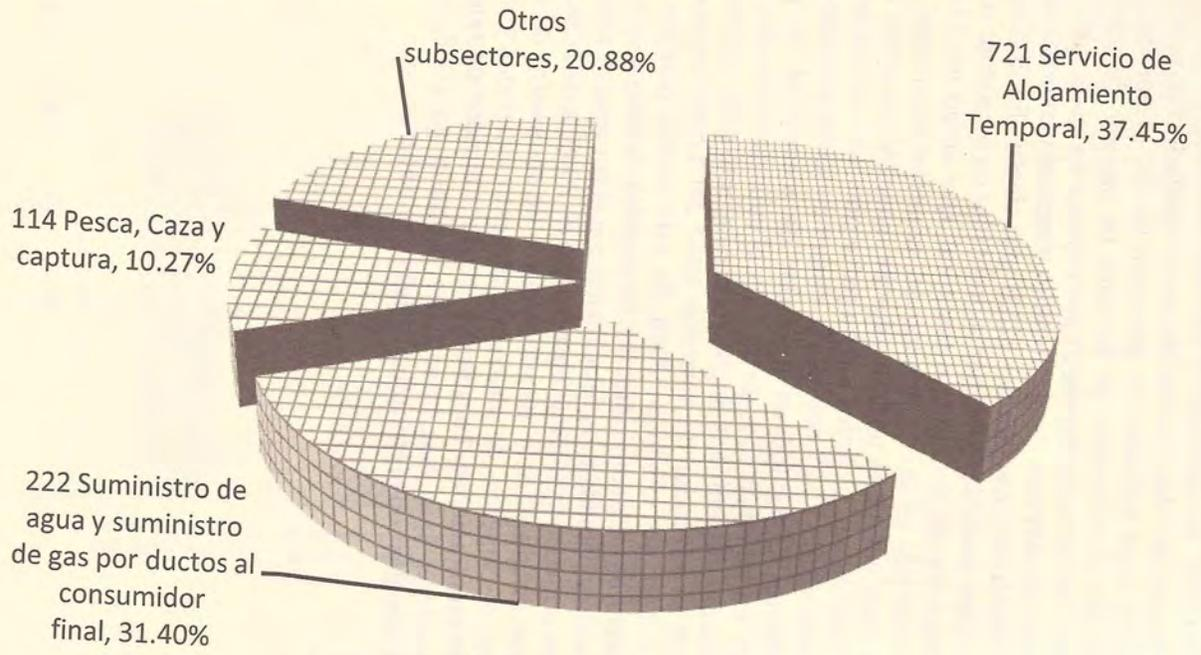


Fuente: Elaboración propia con datos de INEGI. Censo Económico 2008.

Indicador de Inversión.

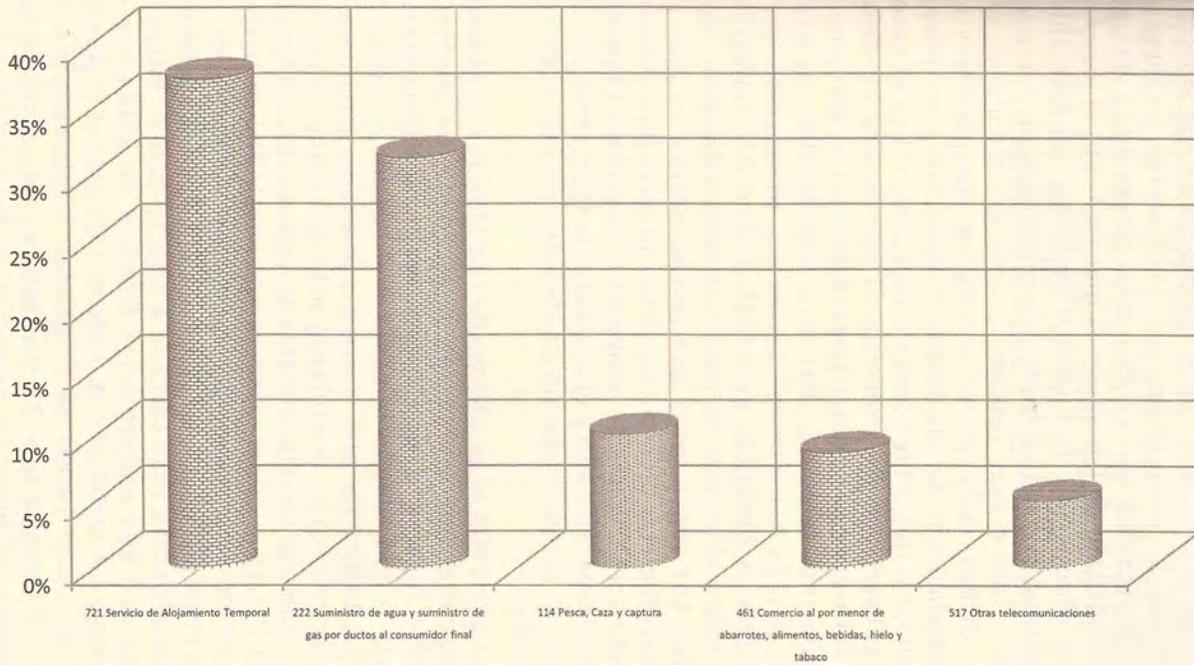
En el año 2003 los subsectores que más inversión atrajeron al municipio de Isla Mujeres son los servicios relacionados con el transporte, cuyo indicador de inversión fue de 34 por ciento, seguido por el subsector de servicios de alquiler de bienes muebles con un indicador del 21 por ciento, y en tercer lugar el subsector de servicios de alojamiento temporal que presentan un indicador de inversión de 12.28 por ciento. En 2008 los subsectores más relevantes por su indicador de inversión, son: Los servicios de alojamiento temporal, que atrajo un 37.45 de la inversión en la isla, seguido del subsector suministro de gas y agua que tiene un indicador de inversión en 2008, del 31.40 por ciento. La pesca por su parte presenta un indicador de inversión de 10.27 por ciento, mientras que el resto de los subsectores presentan un indicador de menos del 10 por ciento. En los cinco años de análisis, el subsector de servicios de alojamiento temporal duplicó el crecimiento de su inversión, ya que su indicador de inversión, pasó del 12 por ciento en 2003, a 37 por ciento en 2008. En este mismo periodo, los subsectores tales como: Alquiler de muebles, de preparación de alimento y bebidas y los relacionado con el transporte, dejaron de ser atractivos, ya que se observa que en 2008, las inversiones fueron dirigidas hacia los subsectores de suministro de agua y gas, el comercio de abarrotes, alimento y bebidas y otras telecomunicaciones. Lo anterior en un indicador de que los subsectores que más inversiones captaron en 2008, están relacionados con el crecimiento de la población.

Grafico 4.- Estructura porcentual del indicador de Inversión en Isla Mujeres, Censo 2008



Fuente: Elaboración propia con datos de INEGI. Censo Económico 2008.

Gráfico 5.- Indicador de Inversión de Isla Mujeres, Censo 2008.



Fuente: Elaboración propia con datos de INEGI. Censo Económico 2008.

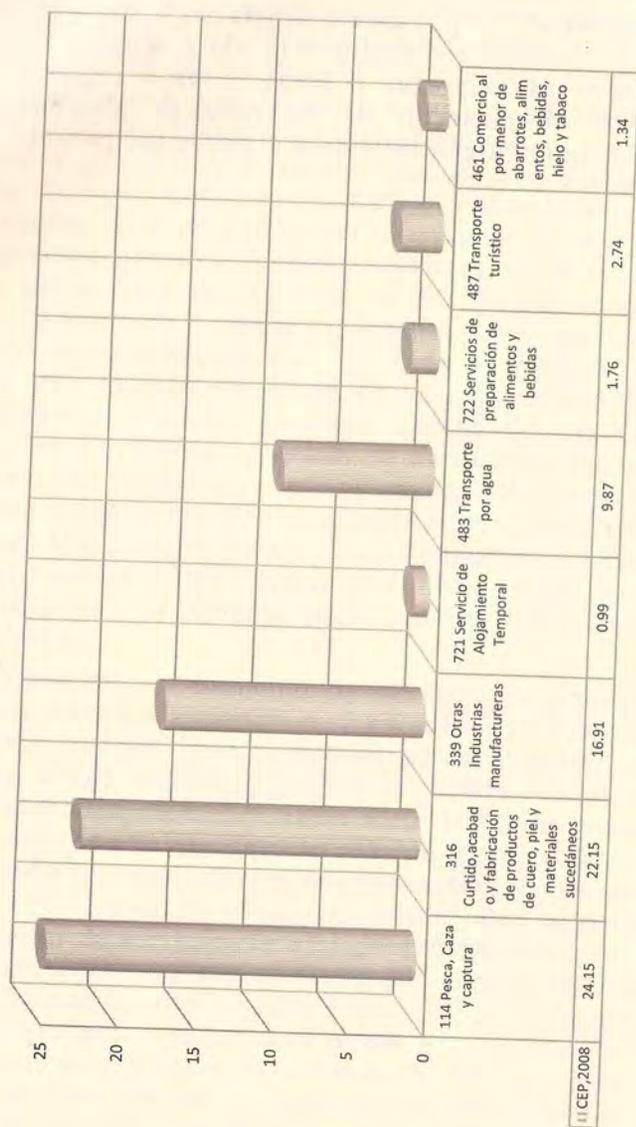
Coefficiente de especialización productiva.

Durante el año 2003, en el municipio de Isla Mujeres se observan 15 subsectores con coeficientes mayores a 1, lo cual significa que existen subsectores en la economía del municipio de Isla Mujeres que exportan el excedente de su producción de bienes o servicios. En este año, se presentan dos subsectores que presentan un coeficiente igual a uno o muy cercano a uno, lo cual quiere decir que dichos subsectores satisfacen completamente la demanda local de productos o servicios y no necesita exportar o importar bienes o servicios, tal es el caso de los subsectores de comercio al por menor en tiendas de autoservicio y departamentales y los servicios de alojamiento temporal. Por otro lado se observa que en este año, 24 subsectores tienen una producción que no satisface la demanda generada dentro del municipio y por tanto presenta un grado de especialización menor a uno. Los subsectores que se encuentran en este caso deben importar bienes o servicios de otras jurisdicciones, siendo los servicios de apoyo a los negocios el subsector menos especializado y el que más bienes y servicios debe importar, ya que tiene un coeficiente de especialización de 0.042.

En el año 2008 el municipio de Isla Mujeres, presenta 16 subsectores que exportaron su excedente de producción a otros lugares, dado su coeficiente de especialización mayor a uno, siendo la pesca y el curtido y fabricación de productos de piel y otros materiales cutáneos, los subsectores que produjeron más de lo que consume la isla, cada uno con coeficientes de especialización mayores a 20 (24.15 y 22.15 respectivamente). Por su parte, el subsector de servicios de alojamiento temporal, en este año, presentó igual que en el año 2003, un coeficiente de especialización muy cercano a uno, lo cual se interpreta como que nos encontramos frente a un subsector que es capaz de satisfacer la demanda de bienes y servicios que de dicho sector se demandan localmente. En este año, se observa que 31 subsectores no satisficieron la demanda de bienes y servicios de la ínsula y su zona continental, por lo que tuvieron que importar bienes o

servicios para cubrir la demanda total de dichos bienes o servicios. En conclusión de 48 subsectores económicos en que se divide la actividad económica del municipio de Isla Mujeres, el 33 por ciento satisfacen la demanda de bienes y servicios que requiere la isla y además tienen excedentes que exportan a otras zonas o regiones, y solamente el subsector de servicios de alojamiento temporal se mantiene constante a través del periodo de análisis.

Gráfico 6.- Coeficiente de Especialización Productiva de Isla Mujeres, Censo 2008.



Fuente: Elaboración propia con datos de INEGI. Censo Económico 2008.

Productividad


En el municipio de Isla Mujeres, en el año de 2003, se observó que 10 subsectores presentaron una productividad mayor a la productividad del estado de Quintana Roo, siendo los subsectores más productivos la edición de publicaciones y de software, excepto a través de internet.

Cabe señalar que el subsector de agua y suministro de gas por ductos al consumidor final fue el que presentó la menor productividad en el municipio con respecto a la productividad estatal. En este año, de 41 subsectores económicos en que se divide la economía del municipio de Isla Mujeres, el 24.4 por ciento fueron más productivos que a nivel estatal y el restante 75.6 por ciento, presentaron una productividad menor a la alcanzada por el estado de Quintana Roo.

En el año 2008 en el municipio de Isla Mujeres, destacan 11 subsectores económicos cuya productividad es mayor a la estatal, siendo el más importante el subsector servicios profesionales, científicos y técnicos, cuya productividad fue de \$2,937.62 pesos. El subsector económico del municipio de Isla Mujeres, menos productivo comparado con el estatal fue el subsector de asociaciones y organizaciones con menos de 1 peso, quedando en el lugar 48 del total de subsectores.

En 2008 de 48 subsectores en que se divide la actividad económica del municipio de isla Mujeres, el 23 por ciento observan una productividad mayor a la estatal, mientras el 75 por ciento de los subsectores económicos de la economía del municipio de Isla Mujeres presentaron una productividad menor a la del Estado.

Gráfico 7.- Indicador de Productividad de Isla Mujeres, Censo 2008



Fuente: Elaboración propia con datos de INEGI. Censo Económico 2008.

Tipología de las actividades económicas de Isla Mujeres

Utilizando los indicadores de productividad y el coeficiente de especialización productiva, todos los subsectores del municipio de Isla Mujeres, antes analizados se pueden clasificar según su posición (dinámica o no dinámica) y su desempeño (competitivo o no competitivo) en un cuadrante de tipología de las actividades económicas del municipio.

Ordenando los subsectores de acuerdo a conceptos antes señalados, considerando el desempeño de su productividad y el dinamismo de su especialización en el año 2008, tenemos la siguiente tipología:

1. Posición dinámica y desempeño competitivo ($V > 1$, $CEP > 1$): solamente el 4.1 por ciento (2) Subsectores tiene ventajas para impulsar a la economía local y fueron el suministro de agua y el suministro de gas por ductos al consumidor final y el transporte por agua. No se observa ninguna actividad relacionada con el turismo.
2. Posición dinámica y desempeño no competitivo ($V < 1$, $CEP > 1$): Existen el 29.16 por ciento (14) de los subsectores de la economía de Isla Mujeres que requieren inversiones para mejorar su productividad y aprovechar su posición, destacando aquí los subsectores relacionados con el turismo, tales como el transporte turístico y el servicios de preparación de alimento y bebidas.
3. Posición no dinámica y desempeño no competitivo ($V < 1$, $CEP < 1$): En el año 2008 se observa que un 47.91 por ciento (23) de los subsectores de la economía del municipio de Isla Mujeres, se debe inducir el crecimiento de su productividad.
4. Posición no dinámica y desempeño competitivo ($V > 1$, $CEP < 1$): En el 18.75 por ciento (9) de los subsectores económicos se puede inducir a la especialización, esto es modificar su posición de no dinámica a dinámica, destacan aquí los servicios de alojamiento temporal.

Grafico 8.- Composición de los subsectores según posición y desempeño.

		Desempeño (Productividad)					
		V < 1			V > 1		
CEP > 1	222 Suministro de agua y suministro de gas por ductos al consumidor final	483 Transporte por agua		314 Fabricación de productos textiles, excepto prendas de vestir	339 Otras industrias manufactureras	404 Comercio de ropa	
				322 Industria del papel	813 Asociaciones y organizaciones	407 Turismo	
		II		465 Comercio al por menor de artículos de papelería, para el esparcimiento y otros artículos de uso personal	I	335 Fabricación de accesorios electrónicos y generadores eléctricos	
			315 Fabricación de prendas de vestir	332 Comercio al por menor de muebles			
				316 Curtido y acabado de cuero y piel, y fabricación de productos de cuero, piel y materiales sucedáneos	722 Servicios de preparación de alimentos y bebidas	461 Comercio al por menor de alimentos, bebidas, hielo y tabaco	
			114 Pesca, caza y captura (sólo pesca)				
CEP < 1	462 Comercio al por menor en tiendas de autoservicio y departamentales	713 Servicios de entretenimiento en instalaciones recreativas y otros servicios recreativos	523 Actividades bursátiles, cambiarias y de inversión financiera	337 Fabricación de muebles, colchones y persianas	327 Fabricación de productos a base de minerales no metálicos	621 Servicios de consultoría y servicios relacionados	
	721 Servicios de alojamiento temporal	811 Servicios de reparación y mantenimiento	812 Servicios personales	332 Fabricación de productos metálicos	321 Industria de la madera	323 Imprenta e industrias relacionadas	
	433 Comercio al por mayor de productos farmacéuticos, de perfumería, artículos para el esparcimiento, electrodomésticos menores y aparatos de línea blanca	III		434 Comercio al por mayor de materias primas agropecuarias y forestales, para la industria, y materiales de desecho	IV	466 Comercio al por menor de electrodomésticos, computadores, artículos para la decoración de interiores y artículos usados	
	522 Instituciones de intermediación crediticia y financiera no bursátil		541 Servicios profesionales, científicos y técnicos	431 Comercio al por mayor de abarrotes, alimentos, bebidas, hielo y tabaco		312 Industria de bebidas y tabaco	
				611 Servicios educativos	311 Industria alimentaria	624 Otros servicios de asistencia social	
				488 Servicios relacionados con el transporte	467 Comercio al por menor de artículos de ferretería, tipografía y vidrios	463 Comercio al por menor de productos textiles, bisutería, accesorios de vestir y calzado	
				517 Otras telecomunicaciones	622 Hospitales	561 Servicios de apoyo a los negocios	
				468 Comercio al por menor de vehículos de motor, refacciones, combustibles y lubricantes	464 Comercio al por menor de artículos para el cuidado de la salud	531 Servicios inmobiliarios	
					236 Edificación		

Fuente: Elaboración propia con datos de INEGI. Censo Económico 2008

Conclusiones

De acuerdo a los coeficientes e índices antes analizados, los subsectores económicos que son base importante para el motor económico de este municipio son el servicio

de alojamiento temporal y el servicio de preparación de alimentos y bebidas, destacan el indicador de sueldos donde en su conjunto aportaron más de la mitad de sueldos que se pagan en el municipio de Isla Mujeres. En cuanto al coeficiente técnico de insumos, de valor agregado y de inversión los servicios de alojamiento temporal o hotelaría también resultan ser los más importantes, lo cual puede ser un indicador de que las actividades económicas relacionadas con el turismo son las más dinámicas en Isla Mujeres. Otros subsectores que destacan dentro de los cinco primeros son la pesca, caza y captura que tiene una participación de un 2.75 por ciento en el coeficiente técnico de insumos y que atrae el 10.27 por ciento de la inversión en la ínsula, siendo la pesca la actividad que también forma parte importante en la economía de los habitantes. También un subsector que ha tenido un crecimiento importante en la base económica son los servicios profesionales, científicos y técnicos y en algunos casos el comercio al por menor en autoservicios o abarrotes, que son signo de un crecimiento poblacional en el municipio y de la necesidad de servicios especializados para ciertas actividades turísticas.

En cuanto a la productividad, los servicios profesionales, científicos y técnicos presentan un indicador de productividad de \$2,937.62 pesos por lo cual destaca respecto al resto de subsectores. El transporte por agua, presenta cierta importancia en lo que a especialización productiva se refiere.

En cuanto al cuadrante tipológico, se observa que de un total de 48 subsectores económicos en el año 2008, se debe incentivar la especialización de 9 subsectores (cuadrante IV); 23 subsectores deben ser inducidos para crecer más en lo que a su productividad y especialización se refiere (cuadrante III), 14 subsectores necesitan mayor inversión para mejorar su posición en la economía municipal (cuadrante I), pero también pueden desplazarse al primer cuadrante donde solamente hay 2 subsectores que son muy productivos y están especializados gracias a su dinamismo, tal es el caso de: El suministro de agua y suministro de gas por ductos al consumidor final, y el transporte por agua, y que también destacaron en sus respectivos coeficientes e indicadores antes mencionados.



REFERENCIAS BIBLIOGRÁFICAS:

ALBURQUERQUE, Francisco (1999). "Desarrollo Económico Local en Europa y América Latina". Propiedad Intelectual No.117.452. Consejo Superior de Investigaciones Científicas de Madrid.

ALBURQUERQUE, Francisco (2005). "Nuevas Políticas territoriales y funciones de la gestión local del desarrollo" en Solari Vicente, Andrés y Jorge Aparicio (compiladores). Desarrollo Local, textos cardinales. Universidad Michoacana de San Nicolás de Hidalgo, Facultad de Economía, División de Posgrado, México.

ALONSO, William (1975). "Location Theory and Industrial Location and Regional Policy in Economic Development, Regional Policy Readings in Theory and Applications, en John Friedman y William Alonso (eds), Cambridge, Mas. y Londres, Inglaterra.

ASUAD Sanén, Normand E. (2001) "Economía Regional y Urbana" 1era. Edición, México, BUAP.

BOUDEVILLE, Jacques (1993). "El espacio económico" en Héctor Ávila Sánchez (compilador), Lecturas de análisis regionales en México y América Latina, México, Universidad Autónoma de Chapingo.

CELIS, Francisco (1988). "El espacio, la región y la regionalización", la Habana, Editorial de Ciencias Sociales.

DÁVILA, Enrique, Georgina Kessel y Santiago Levy (2004). "El sur también existe: un ensayo sobre el desarrollo regional de México (2000)" en Santiago Levy (Compilador), Ensayos sobre el desarrollo económico y social en México, México, FCE.

DORYAN, Eduardo, Lucía Marshall y Grettel López (1999). "Análisis del reporte global de la competitividad microeconómica para centro América", Base de datos del Programa Nacional de Competitividad, Nicaragua.

DELGADILLO, M.J. (2004). "Desarrollo regional y nueva función del Estado en la globalización del territorio" en Delgadillo Macías, Javier (Coordinador). Planeación territorial, Políticas Públicas y desarrollo regional en México. Universidad Nacional Autónoma de México. Centro Regional de Investigaciones Interdisciplinarias, Serie de Cuadernos del CRIM No.5 Cuernavaca, Morelos. México.

EKELUND, Robert B. Jr. y Robert F. Hébert (1992). "Historia de la teoría económica y de su método", 3ª. Ed., McGraw-Hill, México.

Instituto Nacional de Estadística e Informática (INEGI): <http://www.inegi.org.mx/>

INEGI. Anuario estadístico de los Estados Unidos Mexicanos.

INEGI. (2004) Censo Económico. Quintana Roo.

<http://www.inegi.org.mx/est/contenidos/proyectos/ce/ce2004/default.aspx>

INEGI. (2009) Censo Económico. Quintana Roo.

<http://www.inegi.org.mx/est/contenidos/espanol/proyectos/censos/ce2009/default.asp?s=est&c=14220>

HEATH, Jonathan (2012). "Lo que indican los indicadores: Cómo utilizar la información estadística para entender la realidad económica de México" INEGI.

MORALES Barragán, Federico (1998). "Manual de diagnóstico económico municipal". Sistema de indicadores regionales (SIR). Red de Información Municipal (RIM-CESEM).

PÉREZ Ramírez, B y Carrillo Benito, E. (2000) "El modelo Teórico del Desarrollo Local" en Pérez Ramírez, B. y Carrillo Benito, E. (Coordinadores) Desarrollo Local: Manual de Uso, Federación Andaluza de municipios y Provincias, ESIC Editorial, Madrid.

PERROUX, Francois (1993). "Notas sobre el concepto polos de crecimiento" en Héctor Ávila Sánchez (Compilador), Lecturas de análisis regionales en México y América Latina, México, Universidad Autónoma de Chapingo.

POLÉSE, Mario, Economía Urbana y Regional (1998). "Introducción a la relación entre territorio y desarrollo" traducción francesa, Costa Rica, Libro Universitario Regional.

PORTER, Michael E., (1991). "La ventaja competitiva de las naciones", Aparicio Martín Rafael (trad.), Barcelona, Vergara.

VÁZQUEZ Barquero, Antonio (2005). "Desarrollo económico local y descentralización" en Solari Vicente, Andrés y Jorge Martínez Aparicio (compiladores). Desarrollo local, textos cardinales. Universidad Michoacana de San Nicolás de Hidalgo, Facultad de Economía, División de Posgrado, México.

ZIOLKOWSKI, J.A. (1981). "El enfoque integrado de la ciencia social a la planeación Regional de los países en desarrollo" en Aspectos Sociales de la Política y de la Planeación Regional. Compilador Antoni Kuklinski. Fondo de Cultura Económica, México.

QUINTANA ROO: LA ECONOMÍA DE SUS MUNICIPIOS



**Crucita Ken Rodríguez
Luis Fernando Cabrera Castellanos
Coordinadores**



UNIVERSIDAD DE QUINTANA ROO

Primera edición: noviembre de 2013
Quintana Roo: la economía de sus municipios
© Universidad de Quintana Roo
© Crucita Ken Rodríguez
© Luis Fernando Cabrera Castellanos

Derechos reservados conforme a la ley.
ISBN: 978-607-9015-77-0

Grupo Editorial Estos Días

IMPRESO EN MÉXICO

Este libro se realizó con recursos del Programa Integral de Fortalecimiento Institucional (PIFI) de la División de Ciencias Sociales y Económico Administrativas de la Universidad de Quintana Roo

Diseño de portada: Heriberto López Platas/Alexander Voss

Portada: Obelisco a la Bandera en la Ciudad de Chetumal, QR (inaugurado en 1943). Fotografía de Heriberto López Platas

Contraportada: Glifo Maya que representa a la Economía y el comercio (Alexander Voss)

Contenido

Presentación	7
Economía del Municipio de Benito Juárez.....	13
<i>Ma. Beatriz Valencia Mercader</i> <i>Bené Lozano Cortés</i>	
Economía del Municipio de Cozumel	31
<i>Lukin-Xib Catzin Velazquez</i> <i>Maribel Lozano Cortés</i>	
Economía del Municipio de Felipe Carrillo Puerto.....	45
<i>Omar Alberto Falcón Novelo</i> <i>Bené Lozano Cortés</i>	
Economía del Municipio de Isla Mujeres	67
<i>Carlos Gibran Ciau Mendoza</i> <i>Maribel Lozano Cortés</i>	
Economía del Municipio de José María Morelos	85
<i>Jorge Valerio Chan Yah</i> <i>Dámaris Eunice Gómez Villa</i>	
Economía del Municipio de Lázaro Cárdenas	101
<i>Victor Adrian Belmont Soto</i> <i>Crucita Ken Rodríguez</i>	
Economía del Municipio de Othón P. Blanco.....	127
<i>Rubén Arias Córdova</i> <i>Luis Fernando Cabrera Castellanos</i>	
Economía del Municipio de Solidaridad	143
<i>Carlos Gabriel Bravo Martínez</i> <i>Crucita Ken Rodríguez</i>	
Referencias Bibliográficas.....	157

ECONOMÍA




KANANIL SAMI

El presente libro es resultado de un proyecto del cuerpo Académico de Estudios económicos y Sociales (CAEES) denominado "Centro de Monitoreo y Predicciones económicas de Quintana Roo" (CEMOPRE) y que está enfocado por un lado, a elaborar pronósticos de las principales variables económicas y, por otra parte, a realizar breves análisis de coyuntura de la economía de nuestro estado, principalmente a nivel municipal.

El objetivo de esta obra es presentar a los tomadores de decisiones tanto en el ámbito público como privado, así como a investigadores interesados en el tema, un análisis de la economía de ocho municipios de Quintana Roo de manera individual y basado en indicadores que consideramos representativos de la situación actual y potencial de la economía de cada municipio.

Las variables económicas calculadas se elaboraron a nivel de subsector económico, estas variables dan cuenta del nivel de competitividad que cada subsector tiene en cada municipio de la entidad.

ISBN: 978-607-9015-77-0



9 786079 015770